

《起点考研网》使用指南

《起点考研网》的考研课程分为五大类，28 门课程。即包括考研公共课程、统考课、专业硕士、学术硕士、小语种等。开设的课程有导学班、基础班、强化班、冲刺班和点睛班。并且全库还有与考试大纲匹配的知识点辅导试题，适合各阶段的考生学习。

1. **公共课包括：**考研政治、考研数学、考研英语一、考研英语二、管理类综合、经济类综合、直播课等

2. **统考专业课：**计算机、教育学、心理学、历史学、西医综合、法律硕士

3. **专业硕士：**金融硕士、翻译硕士、管理学、经济学、教育学、新闻传播

4. **学术硕士：**中国语言文学、哲学、历史学、会计学、美术学、理论力学

5. **小语种：**二外英语、二外日语、二外法语、公外日语

◆ PC 端使用

1. **登录《起点考研网》官网：**<https://www.yjsexam.com/>



(图 1)《起点考研网》主页

2. 校园网 IP 范围内点击右上角“注册/登录”按钮（图 2），注册或登录账号，注册成功后可在外网访问《起点考研网》；



（图 2）

请填写用户名

请选择学校

请填写手机号码

请填写密码

请填写确认密码

注册

☒ 勾选同意《用户服务协议》

用户登录

请填写用户名

请填写密码

登录

[注册新用户](#) [忘记密码](#)

QQ登录

微信登录

CARS!登录

（图 3）注册

登录

*校园网 IP 范围内使用电脑登录《起点考研网》即可访问，如需在外网使用该资源，请先在校园网 IP 范围内登录《起点考研网》并注册账号，注册成功后，该账号可在外网和微信版登录使用。校园网 IP 范围内登录微信版也可绑定微信或注册账号。



（图 4）主页——课程推荐



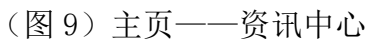
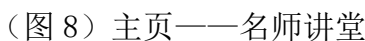
(图 5) 主页——公共课程



(图 6) 主页——统考课程



(图 7) 主页——专业硕士课程



(图 10)

4. 选择需要学习的具体课程，点击“播放课件”按钮（图 11）



（图 11）

5. 开始学习，登录账号后做课堂笔记

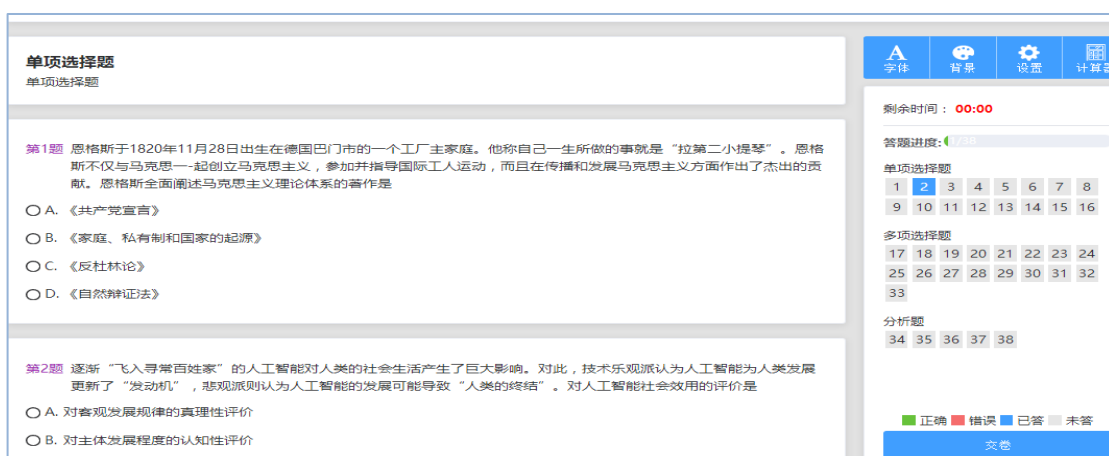


（图 12）

6. 学完课程后，返回课程列表，选择相应试卷进行练习（图 13、图 14、图 15）



(图 13)



(图 14) 答题页面



(图 15) 详细解答、成绩分析

◆ 移动端使用

微信关注“起点考试”微信公众号；校园网 IP 范围内注册，外网即可免费使用；



选择需要使用的资源



登录考研网



首次登录在校园网注册
(已注册账号的可直接登录)



“添加课程”添加需要的课程



进入资源列表



进入视频课程界面



手机答题界面

